



## STARTEN DES MOTORS

 **Den Motor niemals starten oder laufen lassen, wenn sich das Fahrzeug in einem geschlossenen Raum befindet. Abgase sind giftig und können beim Einatmen zu Bewusstlosigkeit und zum Tod führen.**

 Falls der Motor nicht startet, den Anlasser nicht weiter betätigen, da dies zum Entladen der Batterie führt. Außerdem kann der Katalysator beschädigt werden, wenn unverbrannter Kraftstoff durch den Auspuff austritt.

**Hinweis:** *Möglicherweise kann der Smart Key nicht erkannt werden, wenn er sich in einem Metallbehälter befindet oder von einem Gerät mit einem hintergrundbeleuchteten LCD-Bildschirm abgeschirmt wird, wie z. B. einem Smart Phone, einem Laptop (auch in einer Laptop-Tasche), einer Spielekonsole usw. Den Smart Key von solchen Geräten fern halten, wenn ein schlüsselloser Einstieg (Keyless Entry) oder ein schlüsselloser Start (Keyless Start) versucht wird.*

### Motor starten:

1. Sicherstellen, dass sich ein gültiger Smart Key im Fahrzeug befindet.
2. Sicherstellen, dass die Parkstellung (P) oder der Leerlauf (N) gewählt ist.
3. Das Bremspedal fest betätigen.
4. Den **START/STOP**-Knopf drücken und loslassen.


Sobald der Motor läuft, kann das Bremspedal freigegeben werden, sofern dies gefahrlos möglich ist.

## ABSTELLEN DES MOTORS

### Bei stehendem Fahrzeug:

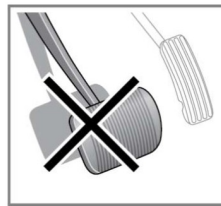
1. Sicherstellen, dass die Parkstellung (P) ausgewählt und die Feststellbremse angezogen ist.
2. Den **START/STOP**-Knopf drücken und loslassen.

### Während der Fahrt:

 Es ist nicht ratsam, den Motor während der Fahrt abzustellen. Ergibt sich jedoch eine Situation, in der der Motor dringend abgestellt werden muss, die nachstehenden Schritte durchführen:

1. Den **START/STOP**-Knopf zwei Sekunden lang gedrückt halten. Oder:
2. Den **START/STOP**-Knopf innerhalb von drei Sekunden zweimal drücken.

## EINSCHALTEN DER ZÜNDUNG



E142753



### Einschalten der Zündung, ohne den Motor anzulassen:

1. Sicherstellen, dass das Bremspedal nicht betätigt ist und dass sich ein gültiger Smart Key im Fahrzeug befindet.
2. Den **START/STOP**-Knopf drücken und halten, bis die Warn- und Kontrollleuchten aufleuchten.
3. Den **START/STOP**-Knopf loslassen.

 Ist beim Drücken des **START/STOP**-Knopfs das Bremspedal betätigt, startet der Motor.